

# Determinación Anual de la Prima en el Seguro de Riesgos de Trabajo

## GUIA 2021

✓ Presentación por INTERNET





GOBIERNO DE  
MÉXICO



*Determinación anual de la prima SRT*  
***Debes presentarla:***

**Del 01 de febrero al  
01 de marzo**

¡Preséntala en los **primeros días**  
**de febrero, no lo dejes al final!**



GOBIERNO DE  
MÉXICO



# **Presentación por INTERNET**

**SUA:**

**1. Genera la determinación**

**IDSE:**

**2. Envía por internet**



## OBJETIVO

Conoce los pasos a seguir para generar la Determinación de la Prima del Seguro de Riesgos de Trabajo, a través del Sistema Único de Autodeterminación (SUA), y su envío por Internet a través del aplicativo «IMSS desde su empresa» (IDSE).

**Determinación  
por INTERNET**

## ✓ Modalidad INTERNET



GOBIERNO DE  
MÉXICO



# SUA

1. Genera la determinación

# IDSE

2. Envía por internet

El Sistema Único de Autodeterminación (SUA) es la herramienta para determinar importes y conceptos para el pago de las cuotas obrero – patronales por concepto de IMSS, Retiro, Cesantía y Vejez e INFONAVIT.

Permite así mismo :

- Realizar el cálculo de la **Prima en el Seguro de Riesgos de Trabajo** .
- Y generar el archivo **.DAP** para presentar la Determinación ante el IMSS.

# SUA Determinación

Pasos a seguir para generar la Determinación a través de SUA:

**1. Ingresa** al Sistema Único de Autodeterminación SUA, que tienes instalado en tu computadora.

**2. Asegúrate** de que estén registrados todos los accidentes o enfermedades de trabajo terminados en 2020, **antes de realizar el cálculo** de la prima del Seguro de Riesgos de Trabajo.




SUA  
Versión vigente \*\*



# SUA Determinación

Para ello, entra a la opción Determinación Prima de RT a la opción Obtención de Reportes.

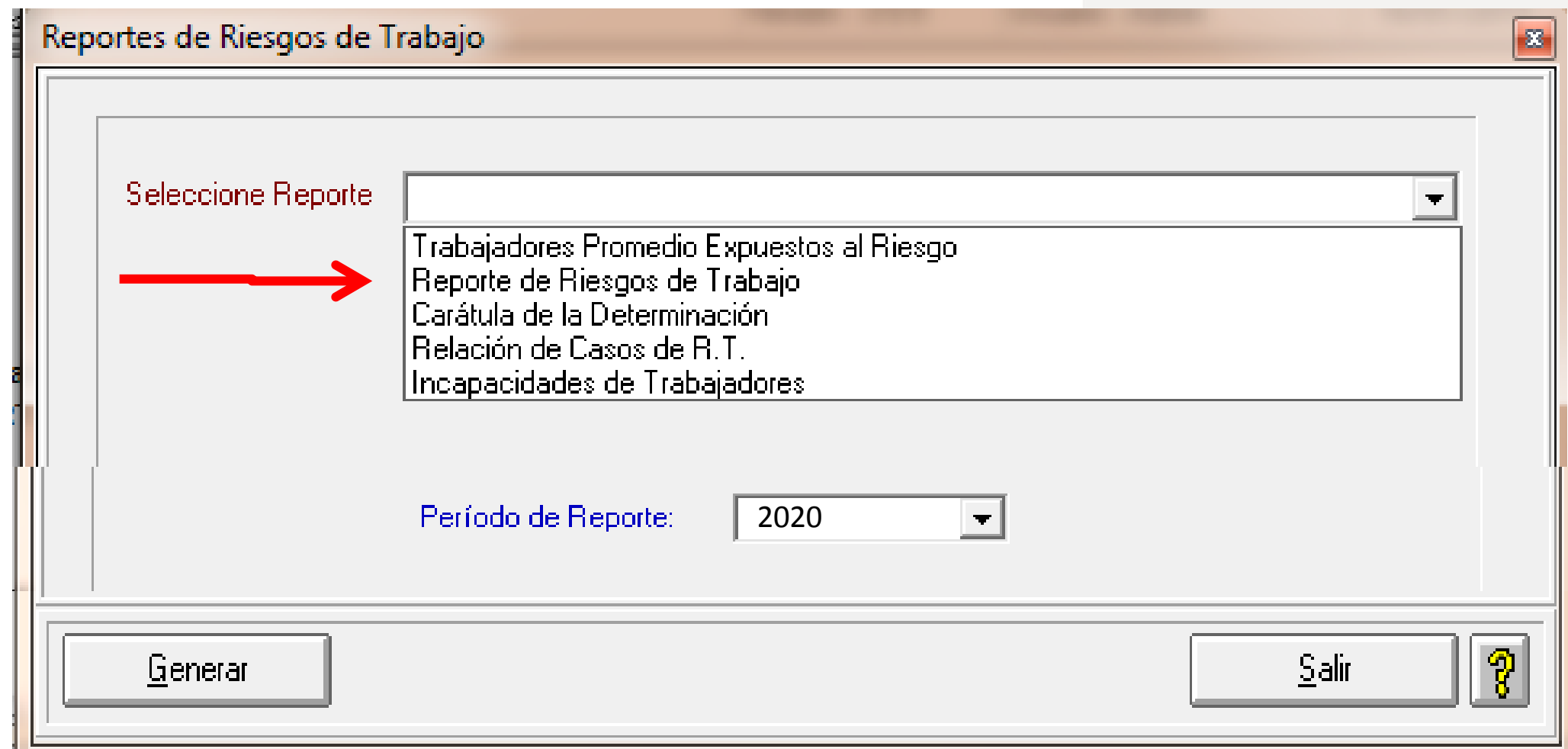


SUA  
Versión vigente \*\*



# SUA Determinación

Selecciona el **Reporte de Riesgos de Trabajo**, el periodo a consultar (2020) y da clic en generar:



Reportes de Riesgos de Trabajo

Seleccione Reporte


Trabajadores Promedio Expuestos al Riesgo  
Reporte de Riesgos de Trabajo  
Carátula de la Determinación  
Relación de Casos de R.T.  
Incapacidades de Trabajadores

Período de Reporte: 2020

Generar Salir ?

# SUA Determinación

**Verifica** que estén registrados todos los accidentes o enfermedades de trabajo de tu empresa, terminados en 2020:



SISTEMA ÚNICO DE AUTODETERMINACIÓN

REPORTE DE RIESGOS DE TRABAJO

Periodo de proceso del:  al

Página: 1

Fecha:

Registro Patronal:

R.F.C.:

Nombre o Razón Social:

Número de Seguridad Social	Nombre del Asegurado	Fecha Inicio	Tipo Rgo.	Con. Sec.	Días Subs.	Porc. Incap.	Fecha Término	Observaciones
----------------------------	----------------------	--------------	-----------	-----------	------------	--------------	---------------	---------------

Tipo de Riesgo 1 y 3

Casos	Días Subsidiados	Porcentaje Incapacidad	Defunciones
-------	------------------	------------------------	-------------

Tipo de Riesgo 2

Casos	Días Subsidiados	Porcentaje Incapacidad	Defunciones
-------	------------------	------------------------	-------------


Total de Riesgos de Trabajo

Casos	Días Subsidiados	Porcentaje Incapacidad	Defunciones
-------	------------------	------------------------	-------------

# SUA Determinación

Una vez que has verificado el registro en SUA de todos los accidentes o enfermedades de trabajo terminados en 2020:

Da clic en el botón  
**“Actualizar”**,  
y  
selecciona **“Patrones”**



# SUA Determinación



GOBIERNO DE  
MÉXICO



3. En la pantalla  
**“Actualizar Patrones”**,  
presiona el botón  
**“Seleccionar”**.

Actualizar Patrones

Registro Patronal:  R. F. C.:

Nombre o Razón Social:

Actividad Económica:

Calle, No. y Colonia:

Código Postal:  Entidad:

Población y Municipio/Deleg.

Teléfono:  ☐ Convenio de Reembolso de Subsidios

Area Geográfica:  Delegación IMSS:

Clave Subdelegación:  Subdelegación IMSS:

Mes y Año de Inicio del Modulo de Afiliación:  Enero  2005

Clase - Fracción - Prima de Riesgos de Trabajo

Mes:  Año:  Prima:

AÑO	MES	PRIMA

Clase  Fracción  STyPS

Nombre del Patrón o Representante Legal:

4. Ahora ubica el cursor en el registro patronal para el cual vas a generar la determinación de la Prima y da doble clic sobre él.

Catálogo de Patrones

Registro Patronal	Nombre o Razón Social	RFC patrón	Domicilio	Telefono
A83-99995-10-0	INSTITUTO MEXICANO DEL SEG	IMS421231451	REFORMA 476	52382700
B48-89754-10-6	PLASTICOS ADHERIBLES DEL B.	PAB010125LB2	RESTAURADORES 102 CD INDU	555555555555

# SUA Determinación

El sistema te mostrará una pantalla donde podrás observar los datos del patrón seleccionado.

Actualizar Patrones

Registro Patronal: A05-89999-10-9 R. F. C.: IMSS-441010-9PD

Nombre o Razón Social: INSTITUTO MEXICANO DEL SEGURO SOCIAL

Actividad Económica: SEGURIDAD SOCIAL

Calle, No. y Colonia: REFORMA 476

Código Postal: 06600 Entidad: 09 DISTRITO FEDERAL

Población y Municipio/Deleg.: CUAUHTEMOC

Teléfono: 52382700 ☐ Convenio de Reembolso de Subsidios

Area Geográfica: Área B Delegación IMSS: DELEGACION SUR (DF)

Clave Subdelegación: 4058 Subdelegación IMSS: PIEDAD NARVARTE

Mes y Año de Inicio del Modulo de Afiliación: Enero 2005

Clase - Fracción - Prima de Riesgos de Trabajo

Mes: Enero Año: 2020 Prima:  Eliminar Prima

AÑO	MES	PRIMA
2018	Marzo	5.58875
2019	Enero	6.58875

Reporte

Clase: II Bajo Fracción: 943 - SEGURIDAD SOCIAL STyPS: No

Nombre del Patrón o Representante Legal: INSTITUTO MEXICANO DEL SEGURO SOCIAL

Actualizar Eliminar Seleccionar Importar Salir ?

5. Presiona el botón  
**“Salir”**.





# SUA Determinación


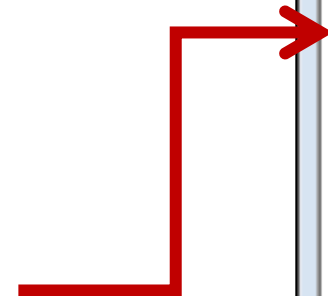


GOBIERNO DE  
MÉXICO



Da clic en el botón  
[+]“Determinación  
Prima de RT” y  
selecciona

“Cálculo de días  
cotizados  
trabajadores  
promedio”





7. En la siguiente pantalla presiona el botón **“Calcular”**.

Cálculo de Días Cotizados y Trabajadores Promedio

Año a Calcular: 2020

Mes:	Días Cotizados:
Enero	
Febrero	
Marzo	
Abril	
Mayo	
Junio	
Julio	
Agosto	
Septiembre	
Octubre	
Noviembre	
Diciembre	
Total =	

Total de Días Cotizados: =

Dividido entre 365 días del año: =

Trabajadores Promedio  
Expuestos al Riesgo

Porcentaje de Avance:

Comentarios del Proceso:

Calcular Salir ?

# SUA Determinación

Con base en la información registrada en el sistema, realizará el cálculo de días y trabajadores, y te mostrará el resultado:

Cálculo de Días Cotizados y Trabajadores Promedio

Año a Calcular: 2020

Mes:	Días Cotizados:
Enero	62
Febrero	56
Marzo	62
Abril	60
Mayo	62
Junio	60
Julio	62
Agosto	62
Septiembre	60
Octubre	62
Noviembre	60
Diciembre	62
Total =	730

Total de Días Cotizados: = 730

Dividido entre 365 días del año: = 365

Trabajadores Promedio  
Expuestos al Riesgo 2.0

Porcentaje de Avance: 100 %

Comentarios del Proceso:

\*\*\*\*\* Inicio de Cálculo \*\*\*\*\*

Calculando los días del periodo:

Calculando los días del periodo:

Calculando los días del periodo:

Calcular Salir ?

8. Una vez concluido este cálculo, da clic en el botón **Salir**.


# SUA Determinación



GOBIERNO DE  
MÉXICO



9. Ahora da clic en el botón [+]**“Cálculo de la Prima de RT”**



**10.** En caso de que cuentes con más de un registro patronal dentro de un mismo municipio selecciónalo(s).

**11.** En caso de no ser así, presiona la tecla **“ENTER”**.

**Cálculo de la Prima de Riesgo de Trabajo**

Registro Patronal 2	<input type="text"/>	Registro Patronal 3	<input type="text"/>
Registro Patronal 4	<input type="text"/>	Registro Patronal 5	<input type="text"/>
Nombre o Razón Social:	<input type="text" value="INSTITUTO MEXICANO DEL SEGURO SOCIAL"/>		
Domicilio:	<input type="text"/>		
Localidad:	<input type="text" value="52382700"/>		
Actividad Económica:	<input type="text"/>		
Nombre del Patrón o Representante Legal:	<input type="text" value="INSTITUTO MEXICANO DEL SEGURO SOCIAL"/>		
Clase	<input type="text" value="II"/>	Fracción	<input type="text" value="943"/>
		Prima Anterior	<input type="text"/>

Total de casos R.T.	<input type="text"/>	Período de Revisión:	<input type="text" value="2020"/>
Total de Días Subsidiados	<input type="text" value="S"/>	<input type="text" value="Art. 32 Fracción VIII"/>	
Suma Porc. de Incap. /100	<input type="text" value="I"/>		
No. Defunciones	<input type="text" value="D"/>		
No. de Trab. Prom. Exp. Rgo.	<input type="text" value="N"/>		
Días Naturales del año	<input type="text"/>		
Promedio de vida Activa	<input type="text" value="V"/>		
Factor de Prima	<input type="text" value="F"/>		
Prima mínima de Riesgo	<input type="text" value="M"/>		

Acreditación de la ST y PS		<input type="text" value="No"/>
Prima Resultante		<input type="text"/>
Prima Nueva		<input type="text"/>

# SUA Determinación

En la pantalla “**Cálculo de la Prima de Riesgos de Trabajo**”, podrás observar los datos generales del patrón seleccionado.

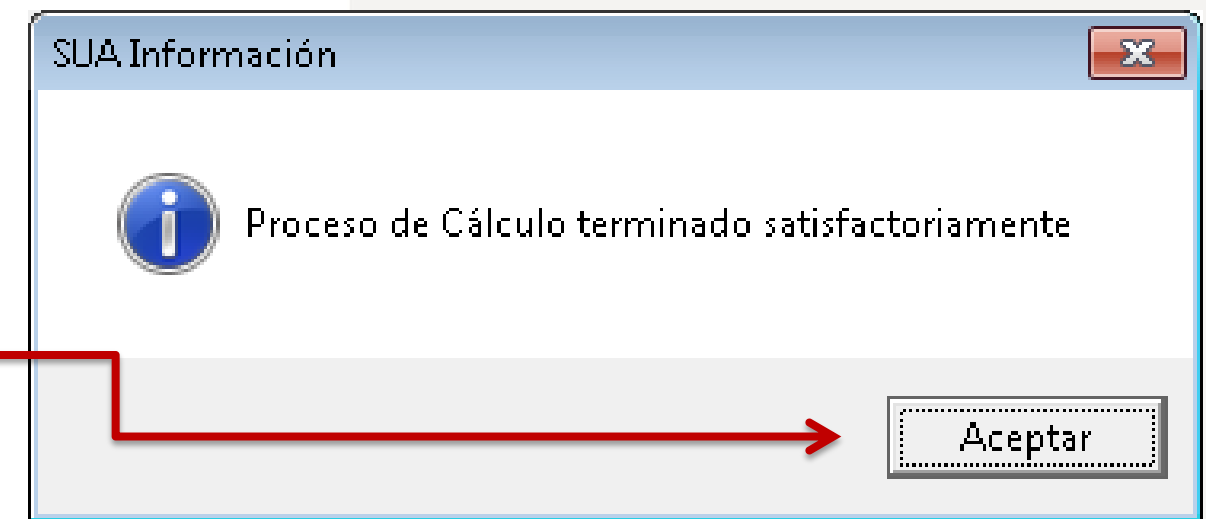
**12.** Para realizar el cálculo de la prima de RT, presiona el botón “**Calcular**”.

**Cálculo de la Prima de Riesgo de Trabajo**

Registro Patronal 2	<input type="text"/>	Registro Patronal 3	<input type="text"/>
Registro Patronal 4	<input type="text"/>	Registro Patronal 5	<input type="text"/>
Nombre o Razón Social:	INSTITUTO MEXICANO DEL SEGURO SOCIAL		
Domicilio:	REFORMA 476		
Localidad:	CUAUHTEMOC	Teléfono:	52382700
Actividad Económica:	SEGURIDAD SOCIAL		
Nombre del Patrón o Representante Legal:	INSTITUTO MEXICANO DEL SEGURO SOCIAL		
Clase	II	Fracción	943
Prima Anterior	<input type="text"/>		

Total de casos R.T.	<input type="checkbox"/>	<input type="text"/>	Período de Revisión:	2020
Total de Días Subsidiados	S	<input type="text"/>	Art. 32 Fracción VIII	
Suma Porc. de Incap. /100	I	<input type="text"/>	Acreditación de la ST y PS	No
No. Defunciones	D	<input type="text"/>	Prima Resultante	<input type="text"/>
No. de Trab. Prom. Exp. Rgo.	N	<input type="text"/>	<b>Prima Nueva</b>	<input type="text"/>
Días Naturales del año	<input type="checkbox"/>	<input type="text"/>		
Promedio de vida Activa	V	<input type="text"/>		
Factor de Prima	F	<input type="text"/>		
Prima mínima de Riesgo	M	<input type="text"/>		

13. El sistema te indicará, mediante el cuadro de diálogo, que ha concluido el proceso.  
Da clic en el botón **"Aceptar"**.

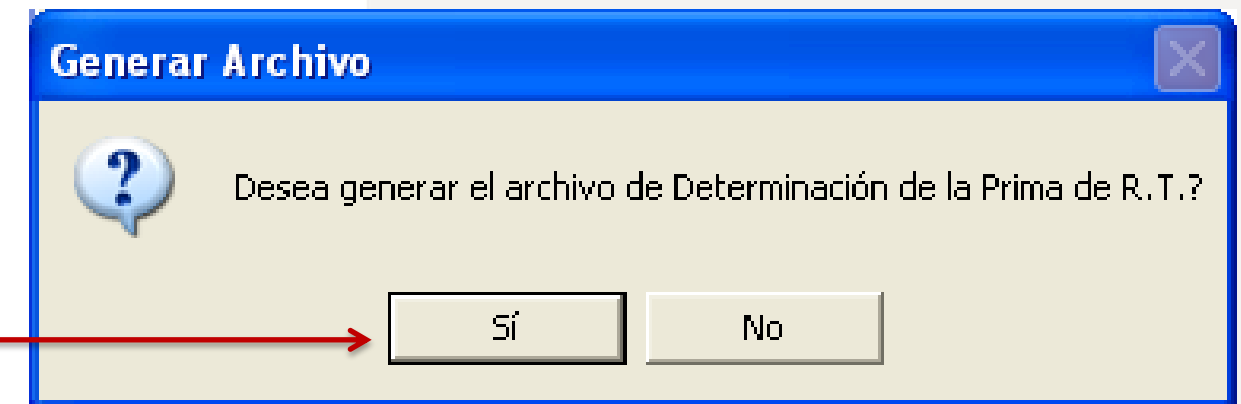


14. Ahora podrás observar el resultado del cálculo de la prima, así como los datos que fueron considerados para ello.

El siguiente paso es la generación del archivo de la Determinación.  
Para continuar, da clic en el botón **"Generar archivo"**

Registro Patronal 2		Registro Patronal 3	
Registro Patronal 4		Registro Patronal 5	
Nombre o Razón Social:	INSTITUTO MEXICANO DEL SEGURO SOCIAL		
Domicilio:	REFORMA 476		
Localidad:	CUAUHTEMOC	Teléfono:	52382700
Actividad Económica:	SEGURIDAD SOCIAL		
Nombre del Patrón o Representante Legal:	INSTITUTO MEXICANO DEL SEGURO SOCIAL		
Clase	II	Fracción	943
		Prima Anterior	6.58875
Total de casos R.T.		0	
Total de Días Subsidiados	S	0	
Suma Porc. de Incap. /100	I	0.00	
No. Defunciones	D	0	
No. de Trab. Prom. Exp. Rgo.	N	2.0	
Días Naturales del año		365	
Promedio de vida Activa	V	28	
Factor de Prima	F	2.3	
Prima mínima de Riesgo	M	0.0050	
Período de Revisión:		2020	
Art. 32 Fracción VIII			
Acreditación de la ST y PS		No	
Prima Resultante		0.50000	
Prima Nueva		5.58875	
Calcular		Generar Archivo	Salir

15. El sistema te solicitará la confirmación de la generación del archivo de la determinación de la prima de RT. Oprime el botón **"Sí"**



16. Aparecerá un cuadro de diálogo, donde deberás indicar la ruta en la que deseas guardar el archivo. Elige la ruta y da clic en **"Aceptar"**





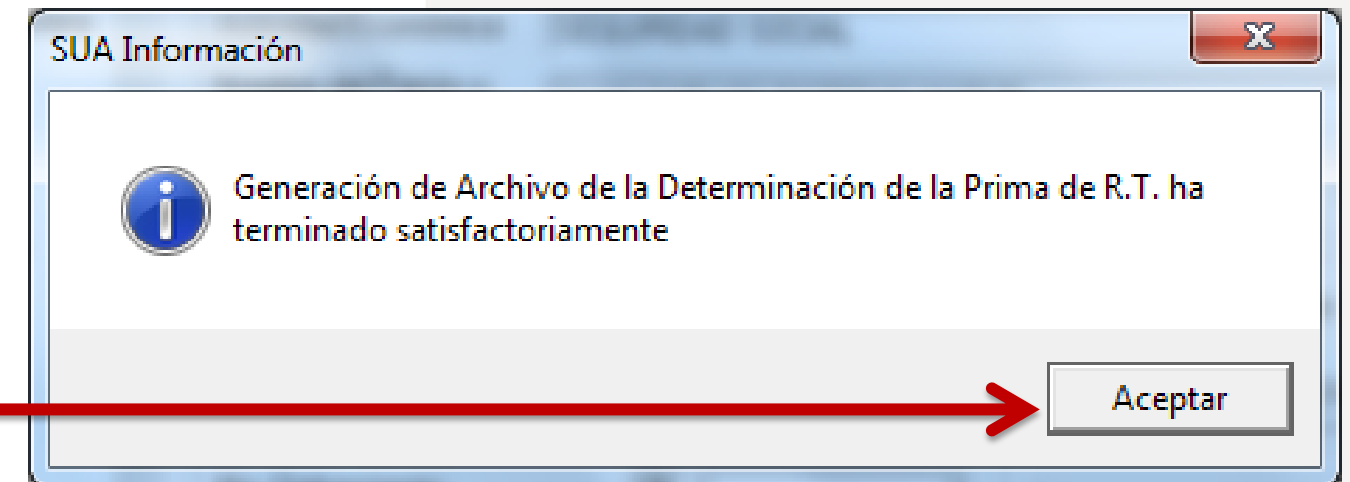
# SUA Determinación



GOBIERNO DE  
MÉXICO



**17.** Aparecerá el aviso que indica que ya fue generado el archivo. Oprime el botón **“Aceptar”**



Cálculo de la Prima de Riesgo de Trabajo

Registro Patronal 2	<input type="text"/>	Registro Patronal 3	<input type="text"/>
Registro Patronal 4	<input type="text"/>	Registro Patronal 5	<input type="text"/>
Nombre o Razón Social:	INSTITUTO MEXICANO DEL SEGURO SOCIAL		
Domicilio:	REFORMA 476		
Localidad:	CUAUHTEMOC	Teléfono:	52382700
Actividad Económica:	SEGURIDAD SOCIAL		
Nombre del Patrón o Representante Legal:	INSTITUTO MEXICANO DEL SEGURO SOCIAL		
Clase	II	Fracción	943
Prima Anterior	6.58875		

Total de casos R.T.	<input type="checkbox"/>	0	Período de Revisión: 2020 <input type="button" value="Art. 32 Fracción VIII"/>
Total de Días Subsidiados	<input checked="" type="checkbox"/>	0	
Suma Porc. de Incap. /100	<input type="checkbox"/>	0.00	
No. Defunciones	<input type="checkbox"/>	0	
No. de Trab. Prom. Exp. Rgo.	<input checked="" type="checkbox"/>	1.9	
Días Naturales del año	<input type="checkbox"/>	365	Acreditación de la ST y PS <input type="checkbox"/> No
Promedio de vida Activa	<input checked="" type="checkbox"/>	28	
Factor de Prima	<input checked="" type="checkbox"/>	2.3	
Prima mínima de Riesgo	<input checked="" type="checkbox"/>	0.0050	

Prima Resultante	0.50000
<b>Prima Nueva</b>	5.58875

**18.** Una vez concluido el proceso de generación del archivo, presiona el botón **“Salir”**

El archivo generado en el SUA con **extensión .DAP**, es el que debes enviar por Internet a través del Sistema IMSS desde su empresa, IDSE.

---

Cuando vayas a realizar el envío de tu Determinación de la Prima en el Seguro de Riesgos de Trabajo a través de IDSE, deberás tomar el archivo de donde lo hayas respaldado.

Ejemplo:

**C:\JVL\A058999910.DAP**



GOBIERNO DE  
MÉXICO



Determinación  
Presentación por INTERNET

# IMSS Desde tu Empresa

## 2. Envía por internet

(Envía el archivo .DAP y genera tu  
acuse de recibo)

## Para el envío de la Determinación por Internet a través de IDSE:

---

Una vez que generaste y guardaste el **archivo .DAP** de la Determinación de la Prima en el Seguro de Riesgo de Trabajo, de SUA:

1. Ingresa a la página Web del Instituto, a la siguiente dirección:

**[www.imss.gob.mx](http://www.imss.gob.mx)**

# IDSE

2. Identifica alguna de las ligas que te dan acceso a “**IMSS desde su Empresa (IDSE)**” y dale clic


Sitio Web del IMSS

gob.mx


Trámites Gobierno

IMSS Inicio Conoce al IMSS Transparencia Directorio Contacto ciudadano


Información, Trámites y Servicios para:




Derechohabientes,




Patrones o




Proveedores del



Profesionales de la salud




Sala de prensa




Salud en línea


Accesos directos




IMSS Digital




Número de Seguridad Social




Alta patronal




SUA



SIPARE



IDSE



Personas Trabajadoras del Hogar

Sitio de interés

RESULTADOS

Concurso de Oposición para la Titularidad de los Órganos de Operación Administrativa Desconcentrada

Sitio de interés

AMIGO EMPRESARIO,

EN FEBRERO PRESENTA LA DETERMINACIÓN DE LA PRIMA EN EL SEGURO DE RIESGOS DE TRABAJO.

HAZLO POR INTERNET A TRAVÉS DEL PORTAL IMSS DESDE SU EMPRESA (IDSE) UTILIZANDO TU E.FIRMA O TU NÚMERO PATRONAL DE IDENTIFICACIÓN ELECTRÓNICA (NPIE).

## Palabras más buscadas

Dictamen electrónico Trámites  
Alta patronal  
SIROC Solicitud NSS SUA  
Escritorio Virtual IDSE SIPARE  
Semanas cotizadas

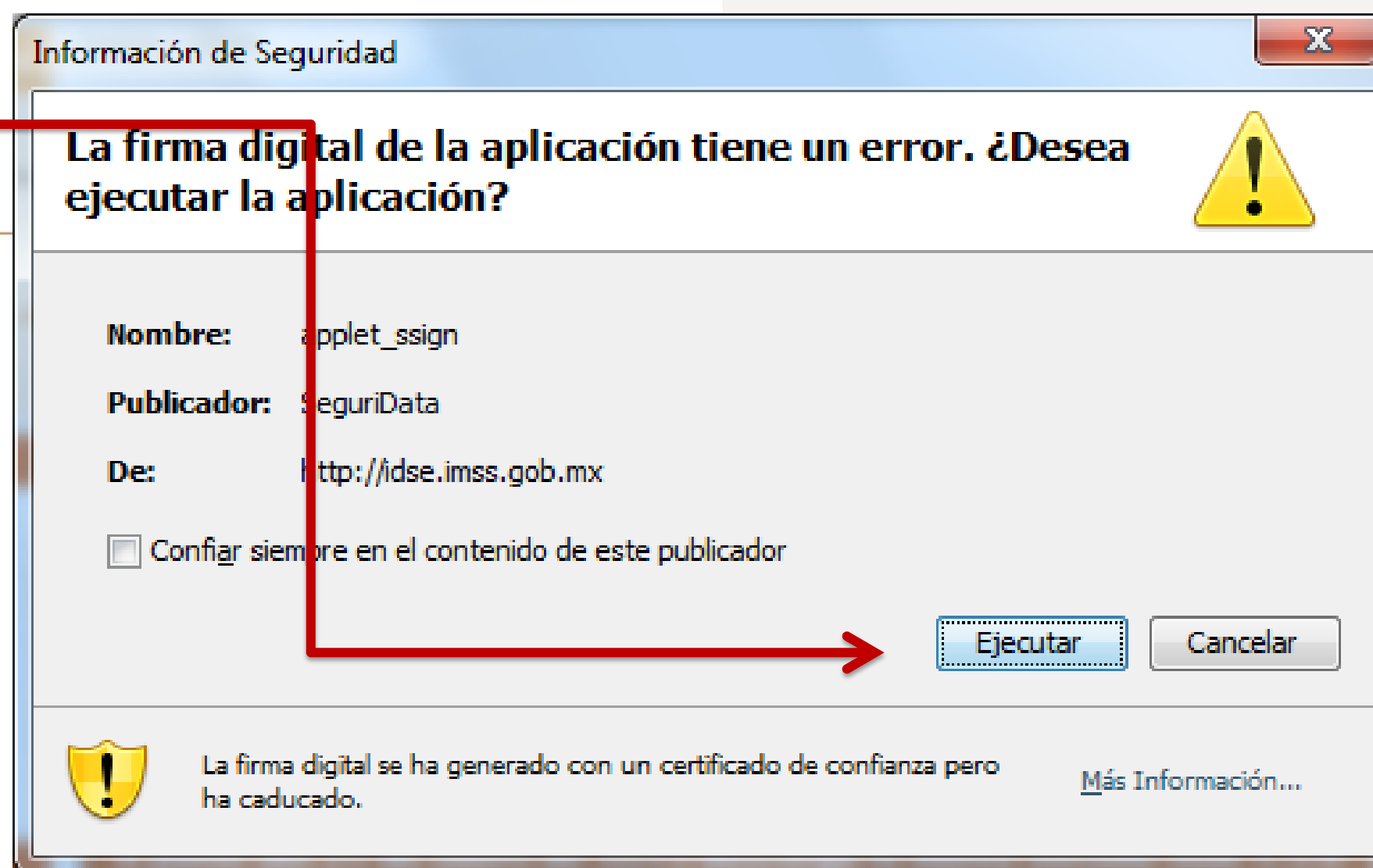


3. Ingresa a IDSE con tu certificado digital o con tu e.firma, dando clic en el botón **“Iniciar sesión”**

**AVISO IMPORTANTE:** Ahora ya puedes presentar las determinaciones de todos tus registros patronales en una sola sesión, con tu **e.firma**

[illegible]

6. Si te aparece el sig. mensaje, da clic en **“Ejecutar”**





7. Da clic en  
“DAPSUA”

**gob.mx** Trámites Gobierno Participa Datos

Inicio > Menú IDSE

## IMSS desde su empresa

### Movimientos Afiliatorios

Captura, carga y consulta de movimientos afiliatorios (bajas, reingresos y modificaciones de salario).

### Emisión

Consulta y descarga de emisión mensual y bimestral en formato SUA, Visor, PDF y Excel.

### Confronta

Reportes derivados de la confronta de información entre emisión y el SUA, previa y posterior al pago.

### DAPSUA

Presentación de la determinación de la prima en el S. R. T.

### SATIC

Registro de obra y de subcontratistas. Envío de relación mensual de trabajadores. Presentación de incidencias de obra.

### Dictamen por Internet

Sistema Único de Dictamen por Internet (SUDINET).

### Riesgos de Trabajo Terminados

Riesgos de Trabajo Terminados





**Sistema de recepción de la  
Determinación Anual de la Prima  
DAP - SUA**

COORDINACIÓN DE CLASIFICACIÓN DE EMPRESAS

**MENU DEL SISTEMA**

Registrar, Validar Archivo

Reimpresión de Acuse

Salir

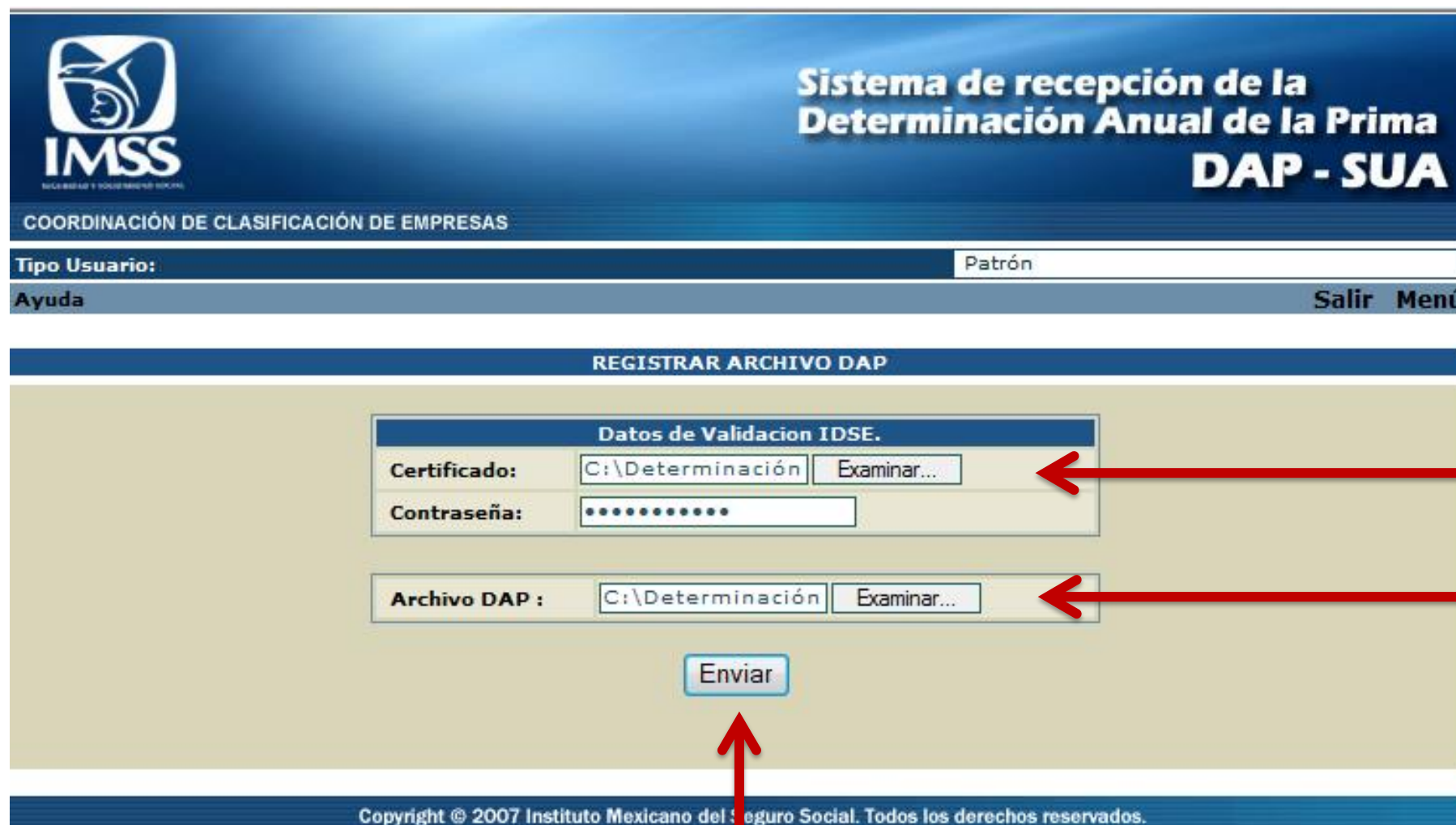
Copyright © 2007 Instituto Mexicano del Seguro Social. Todos los derechos reservados.

8. Has entrado al “Sistema de recepción de la Determinación Anual de la Prima DAP-SUA”

Ubica el Menú del Sistema y da clic en el botón de **“Registrar, Validar Archivo”**

9. Da clic en  
**“Ejecutar”**






10. En el recuadro de “Datos de Validación IDSE” da clic en **“Examinar”**, certíficáte y registra tu contraseña

11. En el “Archivo DAP” da clic en **“Examinar”** para ubicar la ruta donde se encuentra el archivo de la Determinación que previamente generaste mediante SUA, **y agrégalo**

12. Da clic en **“Enviar”**



**Sistema de recepción de la  
Determinación Anual de la Prima  
DAP - SUA**

COORDINACIÓN DE CLASIFICACIÓN DE EMPRESAS

Tipo Usuario: Patrón

Ayuda Salir Menú

RESUMEN DE LA DETERMINACIÓN

Datos de Folio

Registro Patronal : A8399995100

Nombre o Razón Social : INSTITUTO MEXICANO DEL SEGURO SOCIAL

Domicilio : REFORMA 476

Localidad : CUAUHEMOC Teléfono : 000000052382700

Actividad Económica : SEGURIDAD SOCIAL

Nombre del Patrón / Representante Legal: JORGE VELAZQUEZ LEZAMA

Clase : 2 Fracción : 943

Prima Anterior : 00.50000

Total de Casos RT. : 1

Total de Días Subsidiados : S 20

Suma Porc. de Inc / 100 : I 0000.00

No. de Defunciones : D 0

No. de Trabajadores Exp : N 00005.9

Días Naturales por Año : 365

Promedio Vida Activa: V 28

Factor de Prima: F 2.3

Prima Mínima de Riesgo: M 00.00500

Periodo de Revisión : 2020

Acreditación de la ST y PS : NO

Prima Resultante: 02.63606

Prima Nueva: 01.50000

Estos son los datos generales de su empresa y las variables con la que esta presentando su Determinación de la Prima en el Seguro de Riesgos de Trabajo Derivada de la Revisión Anual de la Siniestralidad y como resultado la prima con la que cubrirá sus cuotas en el seguro de Riesgos de Trabajo, a partir del 1o. de Marzo del presente año.

Si usted esta de acuerdo, seleccione la casilla de "Aceptar" y de clic en el botón de "Enviar".

Acepta ☐

Enviar

Cancelar

Copyright © 2007 Instituto Mexicano del Seguro Social. Todos los derechos reservados.

13.El sistema presentará el **“Resumen de la Determinación”**, verifica la información

Si estás de acuerdo con ella, selecciona la casilla **“Aceptar”**

14. Si no está de acuerdo, da clic en **“Cancelar”** y vuelve a generar tu Determinación a través del SUA

15. Da clic en el botón de **“Enviar”**





**Sistema de recepción de la  
Determinación Anual de la Prima  
DAP - SUA**

COORDINACIÓN DE CLASIFICACIÓN DE EMPRESAS

Tipo Usuario:

Ayuda

**RESUMEN DE LA DETERMINACIÓN**

**Datos de Folio**

Folio :	<b>39-16500019</b>		
Registro Patronal :	A8399995100		
Nombre o Razón Social :	INSTITUTO MEXICANO DEL SEGURO SOCIAL		
Domicilio :	REFORMA 476		
Localidad :	CUAUHTEMOC	Teléfono :	000000052382700
Actividad Económica :	SEGURIDAD SOCIAL		
Nombre del Patrón / Representante Legal:	JORGE VELAZQUEZ LEZAMA		
Clase :	2	Fracción :	943

Total de Casos RT. :	1
Total de Días Subsidiados :	S 20
Suma Porc. de Inc /100 :	I 0000.00
No. de Defunciones :	D 0
No. de Trabajadores Exp :	N 00005.9
Días Naturales por Año :	365
Promedio Vida Activa:	V 28
Factor de Prima:	F 2.3
Prima Mínima de Riesgo:	M 00.00500

Fecha Recep. IMSS :

Periodo de Revisión :	2020
Acreditación ST y PS :	NO
Prima Anterior :	00.50000
Prima Resultante:	02.63606
Prima Nueva:	<b>01.50000</b>

Documentos para Imprimir :

Copyright © 2007 Instituto Mexicano del Seguro Social. Todos los derechos reservados.

16. Nuevamente verás la pantalla del “**Resumen de la Determinación de la Prima**”, donde aparecerá el número de **Folio** de Recepción.

17. Da clic en “**Imprimir Acuse**”. Podrás ver en pantalla el formato de Acuse Notarial que saldrá impreso.

gob.mx

Instituto Mexicano del Seguro Social

IMSS Desde su empresa

Fecha de solicitud del trámite

10 / 02 / 2020

Acuse Notarial de confirmación de transmisión del archivo de la Determinación de la Prima en el Seguro de Riesgos de Trabajo Derivada de la Revisión Anual de la Siniestralidad de la Empresa :  
TEPORAL NERI  
al Instituto Mexicano del Seguro Social.

Registro Patronal :	A0828820108
Delegación:	[1] Aguascalientes
Subdelegación:	[1] SubDelegación Norte
Folio:	01-01600017
Lote número:	01-01600017
Fecha de transacción:	10-01-2018
Razón Social:	TEPORAL NERI
Actividad Económica:	CONSULTORIA
Clase :	1
Fracción :	43
Representante Legal :	TEPORAL NERI
Denominación del trámite:	Determinación de la Prima de RT - Envío de Archivo.

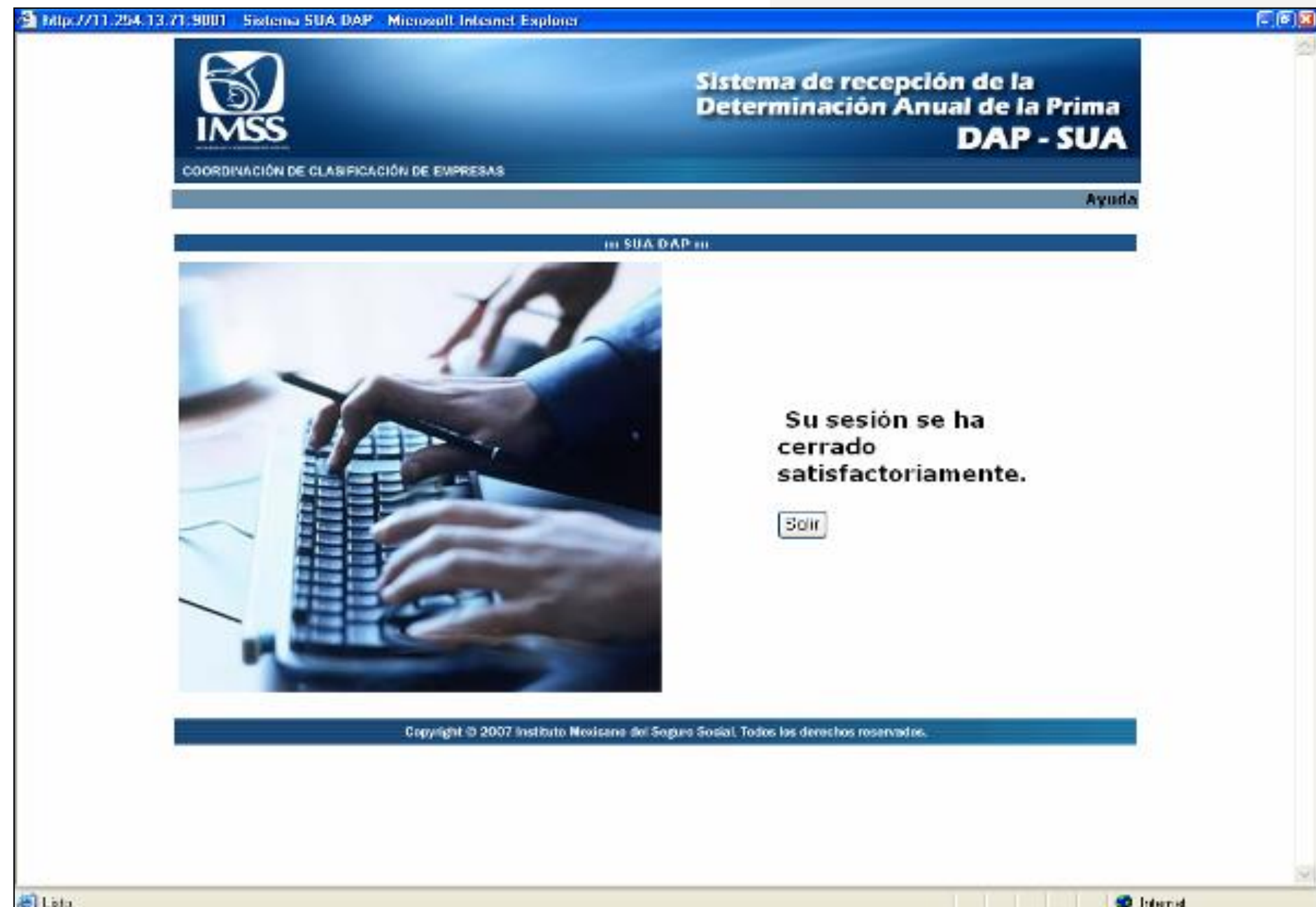
Datos base para la Determinación.		
Días Subsidiados (S):	124	Periodo Revisión: 2020
Porcentajes (I):	0.06	
Defunciones (D):	0	
Trabajadores Prom. (N):	00001.5	Prima Anterior: 00.50000
Años prom. Vida A. (V):	28	
Factor de Prima (F):	2.3	
Prima Mínima R. (M):	00.00500	Prima Declarada: 01.50000
Días del Año:	365	
Acreditación STyPS:	NO	

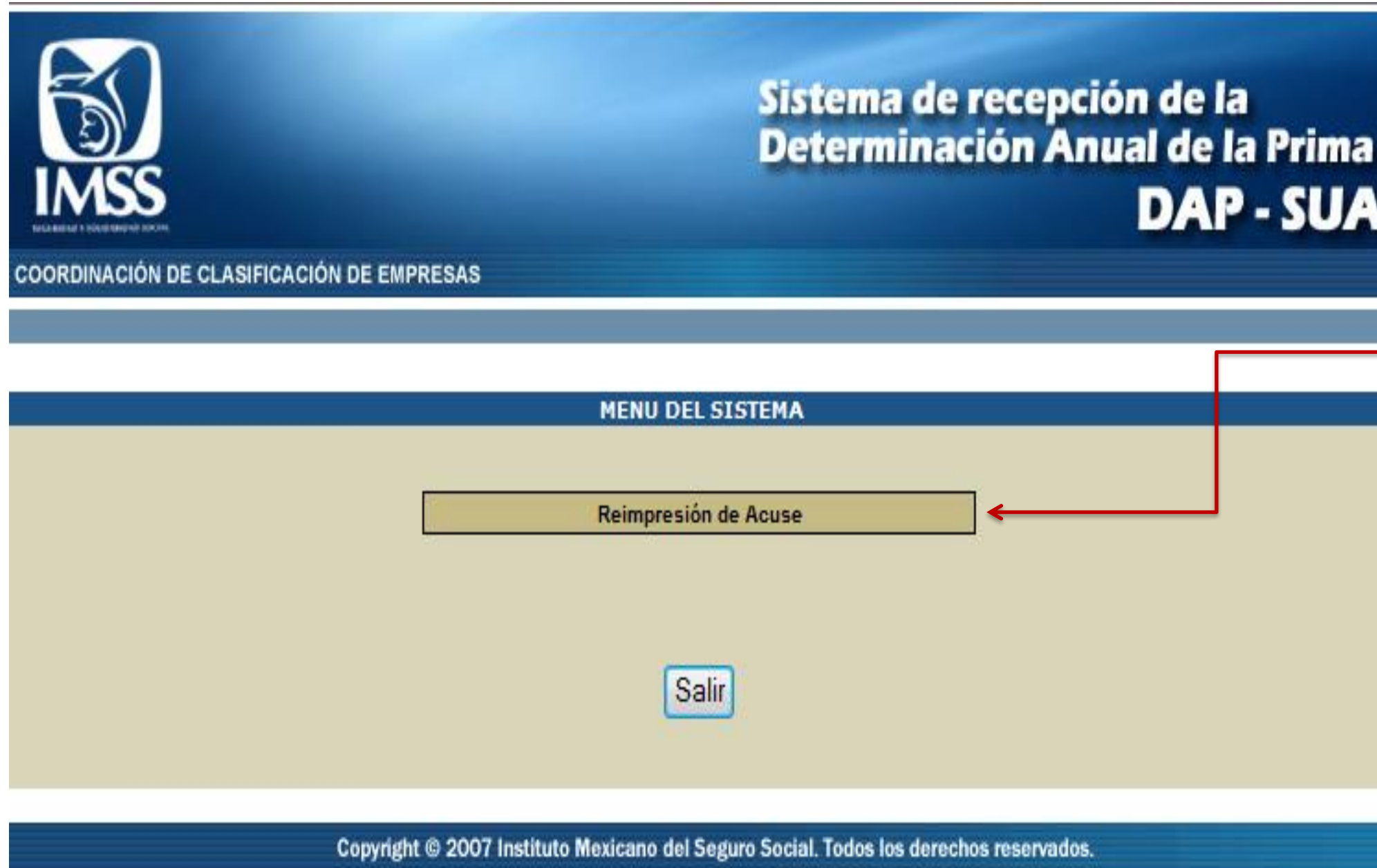
Cadena Original:  
NOTARIA\_RAZON\_SOCIAL=TEPORAL NERI | NOTARIA\_DENOMINACION\_TRAMITE=DETERMINACION ANUAL DE PRIMA | NOTARIA\_NOMBRE\_ARCHIVO=A0828820108.DAP |  
NOTARIA\_TAMANO\_ARCHIVO=728 bytes | NOTARIA\_REGISTRO\_PATRONAL=A0828820108 | FECHA\_ENVIO=2018-08-10 18:06 | NOTARIA\_SECUENCIA\_FIRMA=402180798 |  
SELLO\_DIGITAL=54A037678DB22C5572DD858AD1B782106A390BEC | 588116003

Acuse notarial



**18.** Por último, cierra el formato de Acuse Notarial y da clic en **“Salir”**. Con esta acción habrás concluido tu trámite.





19. Si deseas reimprimir tu Acuse Notarial da clic en el botón «Reimpresión de acuse» de la pantalla principal.



Sistema de recepción de la  
Determinación Anual de la Prima  
DAP - SUA

COORDINACIÓN DE CLASIFICACIÓN DE EMPRESAS

Tipo Usuario: Patrón

Ayuda Salir Menú

ACUSES GENERADOS

Datos Generales

Registro Patronal: H6813375100

Nombre: H6813375100

Acuses Generados

Folio	Fecha
1440500013	2021/02/04
1440500014	2021/02/03

Regresar

Copyright © 2007 Instituto Mexicano del Seguro Social. Todos los derechos reservados.

20. Enseguida podrás ver una pantalla con la relación de folios de las determinaciones tramitadas

Selecciona el acuse que deseas reimprimir y da doble clic.

21. A continuación, el sistema te presentará el formato correspondiente. Da clic en el botón de **“impresión”**.

Si requieres mayor información comunícate al:



Chat



Correo  
electrónico

---

**-Centro de contacto IMSS:**  
800 623 2323

¡Preséntala en los **primeros días de febrero, no lo dejes al final!**





GOBIERNO DE  
MÉXICO



O acude a:

---

- **Módulos de Orientación** en  
las Subdelegaciones de IMSS.